中國電視事業股份有限公司及其子公司

合併財務季報告

民國一〇六年及一〇五年六月三十日 (內附會計師核閱報告)

公司地址:台北市南港區重陽路118號 電話:(02)27838308 目 錄

	項			頁 次
一、封 面	,			1
二、目 錄	5			2
三、會計師核	閱報告書			3
四、合併資產	負債表			4
五、合併綜合	損益表			5
六、合併權益	變動表			6
七、合併現金	流量表			7
八、合併財務	季報告附註			
(一)公司	沿革			8
(二)通過	財務報告之日	期及程序		8
(三)新發	布及修訂準則。	及解釋之適用		8~12
(四)重大	會計政策之彙約	總說明		13~14
(五)重大	會計判斷、估調	計及假設不確定性之主	要來源	14
(六)重要	會計項目之說	明		14~28
(七)關係	人交易			28~32
(八)質押	之資產			32
(九)重大	或有負債及未該	認列之合約承諾		32
(十)重大	之災害損失			32
(十一)重	大之期後事項			32
(十二)其	他			32~33
(十三)附	註揭露事項			
1	.重大交易事項	相關資訊		33~35
2	.轉投資事業相	關資訊		35
3	.大陸投資資訊			35
(十四)部	門資訊			35~36



安侯建業解合會計師重務的 **KPMG**

台北市11049信義路5段7號68樓(台北101大樓) 68F., TAIPEI 101 TOWER, No. 7, Sec. 5, Xinyi Road, Taipei City 11049, Taiwan (R.O.C.)

Telephone 電話 + 886 (2) 8101 6666 Fax 傳真 + 886 (2) 8101 6667 Internet 網址 kpmg.com/tw

會計師核閱報告

中國電視事業股份有限公司董事會 公鑒:

中國電視事業股份有限公司及其子公司民國一〇六年及一〇五年六月三十日之合併資產負 債表,暨民國一〇六年及一〇五年四月一日至六月三十日及一〇六年及一〇五年一月一日至 六月三十日之合併綜合損益表、民國一〇六年及一〇五年一月一日至六月三十日之合併權益變 動表及合併現金流量表,業經本會計師核閱竣事。上開合併財務季報告之編製係管理階層之責 任,本會計師之責任則為根據核閱結果出具報告。

除第三段所述者外,本會計師係依照審計準則公報第三十六號「財務報表之核閱」規劃並 執行核閱工作。由於本會計師僅實施分析、比較與查詢,並未依照一般公認審計準則查核,故 無法對上開合併財務季報告整體表示查核意見。

中國電視事業股份有限公司列入上開合併財務季報告之子公司,係依該等被投資公司同期 間未經會計師核閱之財務季報告為依據,民國一〇六年及一〇五年六月三十日其資產總額分別 為37,946千元及93,002千元,佔合併資產總額分別為0.97%及2.20%,負債總額分別為24,969千元 及35,123千元,佔合併負債總額分別為0.81%及0.97%;民國一〇六年及一〇五年四月一日至六 月三十日及一〇六年及一〇五年一月一日至六月三十日其綜合損益分別為40千元、2,168千元、 (330)千元及1,854千元,分別佔合併綜合損益之(0.04)%、(3.60)%、0.27%及(1.55)%。

依本會計師核閱結果,除第三段所述該等被投資公司財務季報告倘經會計師核閱,對第一 段所述之合併財務季報告可能有所調整之影響外,並未發現第一段所述合併財務季報告在所有 重大方面有違反證券發行人財務報告編製準則及金融監督管理委員會認可並發布生效之國際會 計準則第三十四號「期中財務報導」而須作修正之情事。

> 安侯建業聯合會計師事務所 會計師: 較素立篇

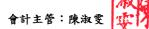
證券主管機關 金管證六字第0940129108號 核准簽證文號 (89)台財證(六)第62474號 民 國 一〇六 年 八 月 十 日

單位:新台幣千元

			106.6.30		105.12.31	l	105.6.30				106.6.30		105.12.31		105.6.30	
	资 產 流動資產:	<u>_</u>	額	%	金額	%	金 額	%		負債及權益 流動負債:	額	%		%	金額 %	
1100	現金及約當現金(附註六(一))	\$	122,527	3	240,266	6	175,219	4	2100	短期借款(附註六(十二))	\$ 1,409,000	36	1,905,000	46	1,925,000 45	
1110	透過損益按公允價值衡量之金融資產-流動		-	-	5,240	-	4,988	-	2150	應付票據(附註六(十三))	138	-	46	-	46 -	
	(附註六(二)及(廿三))								2170	應付帳款(附註六(十三))	71,102	2	78,191	2	57,983 2	
1150	應收票據淨額(附註六(五))		9,018	-	9,678	-	8,751	-	2180	應付帳款-關係人(附註七)	15,409	-	79,692	2	9,046 -	
1170	應收帳款淨額(附註六(五))		68,706	2	84,810	3	76,229	2	2200	其他應付款(附註七)	140,936	4	126,521	3	133,300 3	
1180	應收帳款-關係人淨額(附註七)		10,889	-	5,412	-	9,608	-	2300	其他流動負債(附註七)	12,379	-	96,113	2	29,748 1	
1200	其他應收款(附註六(五)及七)		4,484	-	4,063	-	6,513	-	2320	一年或一營業週期內到期長期負債(附註六(十四))			750,000	_18	750,000 18	
1210	待播節目(附註六(七))		92,916	3	127,664	3	74,444	2			1,648,964	42	3,035,563	_73	2,905,123 69	
130X	存貨(附註六(六))		13,194	-	14,026	-	21,631	1		非流動負債:						
1410	預付款項(附註七)		28,714	1	18,053	-	90,292	2	2540	長期借款(附註六(十四))	750,000	20	-	-		
1476	其他金融資產-流動(附註六(十一))		15,033	-	16,605	-	44,181	1	2570	遞延所得稅負債	516,211	13	516,211	12	516,211 12	
1470	其他流動資產		3,860	<u> </u>	36,530	1	11,938		2640	淨確定福利負債-非流動	159,259	4	174,210	4	196,366 5	
			369,341	9	562,347	_13	523,794	_12	2630	長期遞延收入(附註六(廿三))	-	-	894	-	7,089 -	
									2670	其他非流動負債-其他	15,742		15,421		13,979 -	
	非流動資產:										1,441,212	_37	706,736	16	733,645 17	
1523	備供出售金融資產-非流動(附註六(三))		10,965	-	10,965	-	21,918	1		負債總計	3,090,176	_79	3,742,299	_89	3,638,768 86	
1543	以成本衡量之金融資產-非流動(附註六(四))		33,582	1	34,505	1	34,555	1								
1600	不動產、廠房及設備(附註六(九)及八)	3	3,001,381	77	3,072,194	74	3,153,365	74		歸屬於母公司業主之權益(附註六(十八)):						
1760	投資性不動產淨額(附註六(十)及八)		481,629	13	484,417	12	487,170	12	3100	股本	1,507,246	39	707,246	17	1,327,246 32	
1915	預付設備款(附註九)		10,837	-	10,837	-	10,837	-	3200	資本公積	13,756	-	2,065	-	2,065 -	
1980	其他金融資產-非流動(附註六(十一))		1,945	-	2,085	-	2,075	-	3350	待彌補虧損	(704,896)	(18)	(277,101)	(6)	(745,740) (18)	
1990	其他非流動資產-其他		8,943		9,501			<u> </u>	3400	其他權益	12,305		12,305		11,344 -	
		3	3,549,282	91	3,624,504	87	3,709,920	88		歸屬於母公司業主之權益合計	828,411		444,515		594,915 14	
									36XX	非控制權益	36		37	_ <u>-</u> .	31	
										權益總計	828,447		444,552	_11	594,946 14	
	資產總計	\$ <u></u> 3	3,918,623	<u>100</u>	4,186,851	<u>100</u>	4,233,714	<u>100</u>		負債及權益總計	\$ <u>3,918,623</u>	<u>100</u>	4,186,851	100	4,233,714 100	





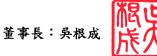


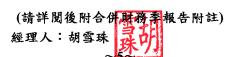
僅經核閱,末假一般公認審計準則查核 中國電視事業政份者限公司及其子公司 合併綜合損益表

民國一〇六年及一〇五年四月一日至六月三十日及六日六年及一〇五年一月一日至六月三十日

單位:新台幣千元

		1	106年4月至(5月	105年4月至	6月	106年1月至	6月	105年1月至	.6月
			金額	%	金額	%	金額	%	金額	%
4000	營業收入淨額(附註六(廿一)及七)	\$	184,573	100	194,733	100	357,248	100	384,262	100
5000	營業成本(附註七)	-	252,974	137	228,566	117	497,547	139	453,187	118
	管業毛損		(68,401)	<u>(37</u>)	(33,833)	<u>(17</u>)	(140,299)	<u>(39</u>)	(68,925)	<u>(18</u>)
6000	營業費用:									
6100	推銷費用		13,592	7	12,312	6	25,328	7	26,202	7
6200	管理費用	_	37,264		31,010	16	<u> </u>	20	64,657	_17
		_	50,856	27	43,322	22	<u>97,184</u>	27	90,859	24
	營業淨損	_	(119,257)	<u>(64</u>)	(77,155)	<u>(39</u>)	(237,483)	<u>(66</u>)	(159,784)	<u>(42</u>)
	營業外收入及支出(附註六(廿三)及七):									
7010	其他收入		21,228	11	24,868	13	41,926	11	57,324	15
7020	其他利益及损失		261	-	373	-	95,759	27	(282)	-
7050	財務成本		(7,271)	_(4)	(8,205)	_(4)	(15,039)	_(4)	(16,793)	<u>(4</u>)
			14,218	7	17,036	9	122,646	34	40,249	<u> 11</u>
	稅前淨損		(105,039)	(57)	(60,119)	(30)	(114,837)	(32)	(119,535)	(31)
7950	減:所得稅費用(附註六(十七))	_	_		66		9,268	3	66	
	本期淨損	_	(105,039)	(57)	(60,185)	(30)	(124,105)	(35)	(119,601)	(31)
8300	其他綜合損益:									
8360	後續可能重分類至損益之項目									
8362	備供出售金融資產未實現評價損益		-	-	-	-	-	-	(3)	-
8399	與可能重分類之項目相關之所得稅	_	-							
	後續可能重分類至損益之項目合計	_				-			(3)	
8 300	本期其他綜合損益			_				***	(3)	
	本期綜合(損)益總額	\$_	(105,039)	(57)	(60,185)	(30)	(124,105)	(35)	(119,604)	(31)
	本期淨損歸屬於:		······							
8610	母公司業主	\$	(105,039)	(57)	(60,185)	(30)	(124,104)	(35)	(119,601)	(31)
8620	非控制權益	_					(1)	-		
	本期淨損	\$_	(105,039)	(57)	(60,185)	(30)	(124,105)	(35)	(119,601)	(31)
	綜合(損)益總額歸屬於:	-				—		—		—
8 710	母公司業主	\$	(105,039)	(57)	(60,185)	(30)	(124,104)	(35)	(119,604)	(31)
8720	非控制權益		-	-	-	-	(1)	-	-	-
	綜合(損)益總額	\$	(105,039)	(57)	(60,185)	(30)		(35)	(119,604)	(31)
	每股虧損(附註六(二十))	1		_						
9750	基本每股虧損(元)	\$_		(<u>0.81</u>)		<u>(0.45</u>)		<u>(1.24</u>)		<u>(0.90</u>)





會計主管:陳淑雯



僅經核閱, 中國電視事業聚份有限公司及其子公司 谷儲榴益變動表 民國一〇六年及

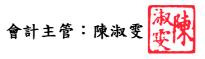
單位:新台幣千元

			歸屬於母公司	業主之權益	_			
					備供出售金	歸屬於母		
			特別盈		融商品未實	公司業主	非控制	
	股 本	資本公積		待彌補虧損	現 (損) 益	權益總計		權益總計
民國一〇五年一月一日餘額	\$ <u>1,327,246</u>	2,065	147,522	(773,661)	11,347	714,519	121	714,640
本期淨損	-	-	-	(119,601)	-	(119,601)	-	(119,601)
本期其他綜合損益					(3)	(3)		(3)
本期綜合損益總額				(119,601)	(3)	(119,604)		(119,604)
特別盈餘公積彌補虧損	-	-	(147,522)	147,522	-	-	-	-
非控制權益增減	<u> </u>						<u>(90</u>)	<u>(90</u>)
民國一〇五年六月三十日餘額	\$ <u>1,327,246</u>	2,065	_	(745,740)	11,344	<u> </u>	31	<u>594,946</u>
民國一〇六年一月一日餘額	\$707,246	2,065	-	(277,101)	12,305	444,515	37	444,552
本期淨損	_	-	_	(124,104)	-	(124,104)	(1)	(124,105)
本期其他綜合損益				_		_		
本期綜合損益總額			_	(124,104)	_	(124,104)	(1)	(124,105)
現金增資	800,000	11,691		(303,691)		508,000		508,000
民國一〇六年六月三十日餘額	\$ <u>1,507,246</u>	13,756	_	<u>(704,896</u>)	12,305	828,411	36	828,447



(請詳閱後附合併財務季報告附註)

經理人:胡雪珠



僅經核閱,	末夜 报公認	<u> 新準則查核</u>
中國電視事	業股份有限公	日及其子公司
	合併現金流量	
民國一〇六年及	夏嘶福	日至六月三十日

單位:新台幣千元

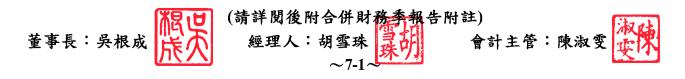
本期稅前淨損 \$ (114,837) (119,535) 調整項目: (119,535) 以差費損項目 (119,535) 新舊費用 81,897 97,645 案帳費用轉列收入数 (3) - 進過損益按公允價值衡量之金融資產淨損失(利益) 154 (199) 利息改入 (191) (487) 股利效入 (2,897) (1,383) 股份基礎給付納勞成本 12,000 - 處分不動產、廠房及設備利益 (97,535) - 出售金融資產減損損失 283 74 未實現外幣兌換損失 280 233 收益費損項目合計 9,194 112,723 與營業活動相關之資產/負債變動数: - - 透過損益從允/價值衡量之金融資產 5,015 - 應收集款 (10,17) 11,885 減損益差公允價值衡量之金融資產 5,015 - 應收集款 (148) (951) 存留 832 (9,521) 持備本章 34,748 24,505 預付帳款 (10,103) (10,003) 現他流動資產 92 (280) 應付帳款 (70		106年1月至6月	105年1月至6月
調整項目: 初生業項目: 初生業項目: 收益費損項目 新舊費用 81,897 97,645 完候費用轉列收入數 (3) - 透過損益按公允價值衡量之金融資產淨損失(利益) 154 (149) 利息費用 15,035 16,793 利息收入 (191) (487) 股衍基礎給付酬勞成本 12,000 - 處分不動產、廠房及設備利益 (97,55) - 出售金融資產減損失 283 74 未實現外幣兌換損失 283 74 未實現外幣兌換損失 283 74 未費現分幣兌換損失 283 74 未費現分幣兌換損失 283 74 未費現分幣兌換損失 283 74 未費現分幣兌換損失 283 74 未費現分解分見合計 9,194 112,723 處營業活動相關之資產人負債變動數: 5,732 37,569 邊收帳款 15,732 37,569 應收帳款 15,732 37,569 應收帳款 16,277 11,585 其也應款款 832 (9,51) 存貨 832 (9,51) 有貨 10,103<	營業活動之現金流量:		
收益費損項目 新省費用 81,897 97,645 呆帳費用轉列收入數 (3) - 進過損益按公允價值衡量之金融資產淨損失(利益) 154 (149) 利息費用 15,035 16,793 利息費用 15,035 16,793 利息費用 15,035 16,793 成公本 (2,897) (1,383) 股利收入 (2,897) (1,383) 成分本動產、廠房及設備利益 (97,535) - 出售金融資產減損失 283 74 次成本衛費之急融資產減損失 283 74 軟益費損項目合計 9,194 112,723 與营業活動和關之資產/負債變動數: 280 233 收益費損項目合計 9,194 112,723 與营業活動和關之資產/負債變動數: 380 233 收益損益按公允價值衡量之金融資產 5,015 - 應收張軟 (660 (6,260) 應收報款 15,732 37,569 應收載軟小關係人 (5,477) 11,585 其他應收款 (10,103) (10,003) 月他應收款 (10,103) (10,003) 其他流载與 92 (280)		\$ (114,837)	(119,535)
深帳費用轉列收入数 (3) - 透過損益按公允價值衡量之金融資產淨損失(利益) 154 (149) 利息費用 15,035 16,793 利息收入 (191) (487) 股利收入 (2,897) (1,383) 股份基礎給付酬勞成本 12,000 - 處分不動產、廠房及設備利益 (97,535) - 出售金融資產損失(利益) 71 (3) 以成本衡量之金融資產」 9,194 112,723 與營業活動和開之資產/負債變動數: 透過損益按公允價值衡量之金融資產 5,015 - 透也損益按公允價值衡量之金融資產 5,015 - 應收票據 660 (6,260) 應收標款 15,732 37,569 應收帳款 15,732 37,569 應收帳款 (418) (951) 存貨 832 (9,521) 待播節目 34,748 24,505 預付款項 (10,103) (10,003) 其他應放款 (10,103) (10,003) 其他施流動資產 32,670 (1,048) 應付果據 92 (280) 應付帳款 (14,18) (11,1377) 營運產主次通負債 (6,266 (7,152) 其他應付款項員負債 (15,264) (11,277) 奧營業活動和開之資產及負債之淨變動合計 (15,231) (11,377) 變運產主次通負債 (99,516) (8,158) 收取之利息			
邊遇損益按公允價值衡量之金融資產淨損失(利益) 154 (149) 利息費用 15,035 16,793 利息費用 15,035 16,793 利息收入 (2,897) (1,383) 股份基礎給付酬勞成本 12,000 - 處分不動產、廠房及設備利益 (97,535) - 出售金融資產減損失 283 74 次加水本衡量之金融資產減損損失 380 233 收益費損項目合計 9,194 112,723 與營業活動相關之資產/負債變動數: - - 透過損益按公允價值衡量之金融資產 5,015 - 應收集款 15,732 37,569 應收帳款 10,103 (10,003) 其他流動資產 32,670 (1,048) 唐付款項 32,670 (1,048) 應付根款 13,335 4,835 其他流動資產 6,266 (7,152) 具他應付款項 13,335 4,835 其他流動負債 6,266 (7,122)			· · · · · ·
利息費用 15,035 16,793 利息收入 (191) (487) 股利收入 (2,897) (1,383) 股份基礎給付翻勞成本 12,000 - 處分不動產、廠房及設備利益 (97,535) - 出售金融資產損失(利益) 71 (3) 以成本衡量之金融資產減損損失 283 74 未實現外幣兌換損失 380 233 收益費損項目合計 9.194 112.723 奧營業活動相關之資產/負債變動數: - - 透過損益投公允價值衡量之金融資產 5,015 - 應收帳款 15,752 37,569 應收帳款 15,752 37,569 應收帳款 15,752 37,569 應收帳款 (418) (951) 存貨 832 (9,521) 存指節目 34,748 24,505 預付款項 (10,103) (10,003) 其他應效款 (7,097) (22,268) 應付果據 92 (280) 應付根款 (7,097) (22,268) 應付根款 13,335 4,835 其他應付款到負債 (5,221) (10,03) 其他應付款到負債 (22,2196) (15,845) 與營業活動和開之資產及負債之淨變動合計 (15,321) (11,377) 營運產生之現金流出 (99,516) (8,158) 收取之利息 191 488 <			
			. ,
\mathbb{R} 利收入(2,897)(1,383) \mathbb{R} 份基礎給付酬勞成本12,000-處分不動產、廠房及設備利益(97,535)-出售金融資產損失(利益)71(3)以成本衡量之金融資產減損損失28374未實現外幣兌換損失380233收益費損項目合計9,194112,723與營業活動相關之資產/負債變動數:5,015-透地損益按公允價值衡量之金融資產660(6,260)應收限款15,73237,569應收限款15,73237,559應收限款(1,188)(951)存貨832(9,521)持播節目34,74824,505預付款項(10,103)(10,003)其他應收款(10,103)(10,003)其他流動資產32,670(1,048)應付帳款(64,283)(161)其他應付款費債6,266(7,152)其他指動負債(5,477)11,335其他流動負債(6,283)(161)其他應付帳款13,3354,835其他流動負債(5,266(7,152)其他非抗動負債(5,212)(11,335)與營業活動相關之資產及負債之淨變動合計15,321111,377營運產生之現金流出(99,516)(8,158)收取之股利2,8971,383支付之刑稳(14,329)(16,693)支付之刑得稅(14,329)(16,693)支付之所得稅(14,329)(16,693)支付之所得稅(14,329)(16,664)		,	<i>,</i>
股份基礎給付酬勞成本12,000處分不動產、廠房及設備利益(97,535)出售金融資產損失(利益)71以成本衡量之金融資產減損損失283水實現外幣兌換損失380收益費損項目合計9,194透過損益按公允價值衡量之金融資產5,015應收票據660應收票據660應收帳款15,732調整項目檢太(5,477)打,5854(418)其他應收款(10,103)有指節目34,74824,74824,505預付款項(10,103)其他流動資產32,670應付帳款(7,097)定2,268)應付帳款應付帳款(7,097)建他標款動負債6,266東營業活動相關之資產及負債之淨變動合計13,335共絕流動負債6,266項付款項13,335其他非流動負債6,266與營業活動相關之資產及負債之淨變動合計15,321調整項目合計191488191收取之股利2,897支付之所得稅(9,268)支付之所得稅(9,268)		(191)	(487)
		(2,897)	(1,383)
出售金融資產損失(利益)71(3)以成本衡量之金融資產減損損失28374未實現外幣兌換損失380233收益費損項目合計9,194112,723與營業活動相關之資產/負債變動數:5,015-透過損益於公允價值衡量之金融資產660(6,260)應收帳款15,73237,569應收帳款15,73237,569應收帳款15,73237,569應收帳款(5,477)11,585其他應收款(10,103)(10,003)其他應收款(10,103)(10,003)其他流動資產32,670(1,048)應付帳款(64,283)(161)其他應付款項13,3354,835其他流動負債(15,845)(22,196)奧營業活動相關之資產及負債之淨變動合計15,321111,377營運產生之現金流出(99,516)(8,158)收取之股利2,8971,383支付之利息(14,329)(16,693)支付之所得稅(2,268)(66)		12,000	-
以成本衡量之金融資產減損損失 283 74 未實現外幣兌換損失 380 233 收益費損項目合計 9,194 112,723 與營業活動相關之資產/負債變動數: 透過損益按公允價值衡量之金融資產 5,015 - 應收果線 660 (6,260) 應收根款 15,732 37,569 應收根款 15,732 37,569 應收根款 (418) (951) 存貨 832 (9,521) 待播節目 34,748 24,505 預付款項 (10,103) (10,003) 其他應收款 (7,097) (22,268) 應付果據 92 (280) 應付果據 92 (280) 應付果據 92 (280) 應付果據 (10,103) (10,003) 其他流動資產 (7,097) (22,268) 應付根款 (7,097) (22,268) 應付根款 (15,335 4,835 其他流動負債 (15,845) (22,196) 與營業活動相關之資產及負債之淨變動合計 15,321 111,377 營運產生之現金流出 9516 (8,158) 收取之利息 191 488 收取之股利 2,897 1,383 支付之所得稅 (14,329) (16,693) 支付之所得稅 (9,268) (66)		(97,535)	-
未實現外幣兌換損失 收益費損項目合計380233與營業活動相關之資產/負債變動數: 透過損益按公允價值衡量之金融資產9,194112,723與營業活動相關之資產/負債變動數: 透過損益按公允價值衡量之金融資產5,015-應收賬款660(6,260)應收賬款15,73237,569應收賬款(1418)(951)存貸832(9,521)待播節目34,74824,505預付款項(10,103)(10,003)其他流動資產92(280)應付賬款(64,283)(161)其他應付款項13,3354,835其他施動負債6,266(7,152)其他非流動負債6,266(7,152)其他非流動負債6,266(7,152)其他之動負債(15,845)(22,196)與營業活動相關之資產及負債之淨變動合計6,127(1,346)調整項目合計19,13354,885收取之利息191488收取之股利2,8971,383支付之利息(14,329)(16,693)支付之所得稅(2,268)(66)	出售金融資產損失(利益)	71	(3)
收益費損項目合計 $9,194$ $112,723$ 與營業活動相關之資產/負債變動數:透過損益按公允價值衡量之金融資產 $5,015$ -應收票據 660 $(6,260)$ 應收帳款 $15,732$ $37,569$ 應收帳款 $15,732$ $37,569$ 應收帳款 $(5,477)$ $11,585$ 其他應收款 (418) (951) 存貨 832 $(9,521)$ 待播節目 $34,748$ $24,505$ 預付款項 $(10,103)$ $(10,003)$ 其他流動資產 $32,670$ $(1,048)$ 應付帳款 $(7,097)$ $(22,268)$ 應付帳款 $(7,097)$ $(22,268)$ 應付帳款 $(7,097)$ $(22,268)$ 應付帳款 $(15,845)$ $(22,196)$ 與營業活動相關之資產及負債之淨變動合計 $(15,845)$ $(22,196)$ 與營業活動相關之資產及負債之淨變動合計 $(15,845)$ $(22,196)$ 與營業活動相關之資產及負債之淨變動合計 $(15,321)$ $111,377$ 營運產生之現金流出 $(99,516)$ $(8,158)$ 收取之积息 191 488 收取之股利 $2,897$ $1,383$ 支付之所得稅 $(14,329)$ $(16,693)$ 支付之所得稅 $(9,268)$ (66)	以成本衡量之金融資產減損損失	283	74
與營業活動相關之資產/負債變動數:透過損益按公允價值衡量之金融資產應收票據應收票據應收帳款周條人15,732第一次第一次有貨方貨有貨有貨有貨有貨有貨有貨有貨有貨方方11,585其他應收款現付款項(10,103)其他流動資產第付帳款現付帳款原付帳款現現13,335其他應付款項其他流動負債其他流動負債13,335其他流動負債15,845)(22,268)應付帳款調整項目合計調整項目合計收取之利息收取之股利2,8971,383支付之利息支付之所得稅(9,268)(66)	未實現外幣兌換損失	380	233
透過損益按公允價值衡量之金融資產 $5,015$ 應收票據 660 應收賬款 $15,732$ 37,569應收賬款 $15,732$ 37,569應收賬款 $(5,477)$ 11,585其他應收款 (418) (951)存貨 832 第4節目 $34,748$ 24,505預付款項 $(10,103)$ 其他流動資產 $32,670$ 應付賬款 $(7,097)$ (22,268)應付賬款 $(7,097)$ 之2,268)應付賬款其他應付款項其他應付款項其他應付款項其他應付款項13,3354,835其他流動負債(15,845)(22,196)與營業活動相關之資產及負債之淨變動合計高整項目合計調整項目合計收取之利息收取之稅息收取之股利2,8971,383支付之利息(14,329)(16,693)支付之所得稅(9,268)(66)	收益費損項目合計	9,194	112,723
應收票據 660 (6,260) 應收帳款 15,732 37,569 應收帳款-關係人 (5,477) 11,585 其他應收款 (418) (951) 存貨 832 (9,521) 待播節目 34,748 24,505 預付款項 (10,103) (10,003) 其他流動資產 32,670 (1,048) 應付票據 92 (280) 應付帳款 (7,097) (22,268) 應付帳款-關係人 (64,283) (161) 其他應付款項 13,335 4,835 其他流動負債 (15,845) (22,196) 與營業活動相關之資產及負債之淨變動合計 6,127 (1,346) 調整項目合計 15,321 111,377 營運產生之現金流出 (99,516) (8,158) 收取之利息 191 488 收取之股利 2,897 1,383 支付之利息 (14,329) (16,693) 支付之所得稅 (9,268) (66)	與營業活動相關之資產/負債變動數:		
應收帳款 15,732 37,569 應收帳款-關係人 (5,477) 11,585 其他應收款 (418) (951) 存貨 832 (9,521) 待播節目 34,748 24,505 預付款項 (10,103) (10,003) 其他流動資產 32,670 (1,048) 應付票據 92 (280) 應付帳款 (7,097) (22,268) 應付帳款 (7,097) (22,268) 應付帳款 (64,283) (161) 其他應付款項 13,335 4,835 其他流動負債 (5,266 (7,152) 其他非流動負債 (15,845) (22,196) 與營業活動相關之資產及負債之淨變動合計 (15,845) (22,196) 與營業活動相關之資產及負債之淨變動合計 (15,321 111,377 營運產生之現金流出 (99,516) (8,158) 收取之利息 191 488 收取之股利 2,897 1,383 支付之利息 (14,329) (16,693) 支付之利息 (9,268) (66)	透過損益按公允價值衡量之金融資產	5,015	-
應收帳款15,73237,569應收帳款-關係人(5,477)11,585其他應收款(418)(951)存貨832(9,521)待播節目34,74824,505預付款項(10,103)(10,003)其他流動資產32,670(1,048)應付賬款(7,097)(22,268)應付帳款-關係人(64,283)(161)其他應付款項13,3354,835其他應付款項13,3354,835其他流動負債6,266(7,152)其他非流動負債(15,845)(22,196)與營業活動相關之資產及負債之淨變動合計15,321111,377營運產生之現金流出(99,516)(8,158)收取之利息191488收取之股利2,8971,383支付之利息(14,329)(16,693)支付之所得稅(9,268)(66)	應收票據	660	(6,260)
應收帳款-關係人 $(5,477)$ $11,585$ 其他應收款 (418) (951) 存貨 832 $(9,521)$ 待播節目 $34,748$ $24,505$ 預付款項 $(10,103)$ $(10,003)$ 其他流動資產 $32,670$ $(1,048)$ 應付賬款 92 (280) 應付帳款-關係人 $(64,283)$ (161) 其他應付款項 $13,335$ $4,835$ 其他流動負債 $6,266$ $(7,152)$ 其他北流動負債 $(15,845)$ $(22,196)$ 與營業活動相關之資產及負債之淨變動合計 $(15,845)$ $(22,196)$ 與營業活動相關之資產及負債之淨變動合計 $15,321$ $111,377$ 營運產生之現金流出 $(99,516)$ $(8,158)$ 收取之利息 191 488 收取之股利 $2,897$ $1,383$ 支付之利息 $(14,329)$ $(16,693)$ 支付之所得稅 $(9,268)$ (66)	應收帳款	15,732	
其他應收款(418)(951)存貨832(9,521)待播節目34,74824,505預付款項(10,103)(10,003)其他流動資產32,670(1,048)應付票據92(280)應付帳款~關係人(64,283)(161)其他應付款項13,3354,835其他應付款項13,3354,835其他流動負債6,266(7,152)其他非流動負債(15,845)(22,196)與營業活動相關之資產及負債之淨變動合計(15,321)111,377營運產生之現金流出(99,516)(8,158)收取之利息191488收取之股利2,8971,383支付之利得稅(14,329)(16,693)支付之所得稅(9,268)(66)	應收帳款-關係人		
存貨 832 (9,521) 待播節目 34,748 24,505 預付款項 (10,103) (10,003) 其他流動資產 32,670 (1,048) 應付票據 92 (280) 應付帳款 (7,097) (22,268) 應付帳款 (64,283) (161) 其他應付款項 13,335 4,835 其他非流動負債 (15,845) (22,196) 與營業活動相關之資產及負債之淨變動合計 15,321 111,377 營運產生之現金流出 (99,516) (8,158) 收取之利息 191 488 收取之股利 2,897 1,383 支付之利得稅 (9,268) (160) 支付之所得稅 (9,268) (66)	其他應收款	· · · /	
待播節目34,74824,505預付款項(10,103)(10,003)其他流動資產32,670(1,048)應付票據92(280)應付帳款(7,097)(22,268)應付帳款-關係人(64,283)(161)其他應付款項13,3354,835其他流動負債6,266(7,152)其他非流動負債(15,845)(22,196)與營業活動相關之資產及負債之淨變動合計6,127(1,346)調整項目合計15,321111,377營運產生之現金流出(99,516)(8,158)收取之服利191488收取之股利2,8971,383支付之利息(14,329)(16,693)支付之所得稅(9,268)(66)	存貨	, ,	, ,
預付款項 其他流動資產 $(10,103)$ $(10,003)$ 其他流動資產 $32,670$ $(1,048)$ 應付票據 92 (280) 應付帳款 $(7,097)$ $(22,268)$ 應付帳款-關係人 $(64,283)$ (161) 其他應付款項 $13,335$ $4,835$ 其他流動負債 $6,266$ $(7,152)$ 其他非流動負債 $(15,845)$ $(22,196)$ 與營業活動相關之資產及負債之淨變動合計 $6,127$ $(1,346)$ 調整項目合計 $15,321$ $111,377$ 營運產生之現金流出 $(99,516)$ $(8,158)$ 收取之利息 191 488 收取之股利 $2,897$ $1,383$ 支付之利息 $(14,329)$ $(16,693)$ 支付之所得稅 $(9,268)$ (66)	待播節目	34,748	· · · /
其他流動資產 應付票據 $32,670$ $(1,048)$ 92 應付票據 92 (280) 應付帳款 $(7,097)$ $(22,268)$ 應付帳款-關係人 $(64,283)$ (161) 其他應付款項 $13,335$ $4,835$ 其他流動負債 $6,266$ $(7,152)$ 其他非流動負債 $(15,845)$ $(22,196)$ 與營業活動相關之資產及負債之淨變動合計 $6,127$ $(1,346)$ 調整項目合計 $15,321$ $111,377$ 營運產生之現金流出 $(99,516)$ $(8,158)$ 收取之稅利息 191 488 收取之股利 $2,897$ $1,383$ 支付之所得稅 $(9,268)$ (66)	預付款項	· · · · ·	
應付票據92(280)應付帳款 $(7,097)$ $(22,268)$ 應付帳款-關係人 $(64,283)$ (161) 其他應付款項 $13,335$ $4,835$ 其他流動負債 $6,266$ $(7,152)$ 其他非流動負債 $(15,845)$ $(22,196)$ 與營業活動相關之資產及負債之淨變動合計 $6,127$ $(1,346)$ 調整項目合計 $15,321$ $111,377$ 營運產生之現金流出 $(99,516)$ $(8,158)$ 收取之稅利息191 488 收取之股利 $2,897$ $1,383$ 支付之所得稅 $(9,268)$ (66)	其他流動資產	,	· · · · ·
應付帳款 $(7,097)$ $(22,268)$ 應付帳款-關係人 $(64,283)$ (161) 其他應付款項 $13,335$ $4,835$ 其他流動負債 $6,266$ $(7,152)$ 其他非流動負債 $(15,845)$ $(22,196)$ 與營業活動相關之資產及負債之淨變動合計 $6,127$ $(1,346)$ 調整項目合計 $15,321$ $111,377$ 營運產生之現金流出 $(99,516)$ $(8,158)$ 收取之股利 191 488 收取之股利 $2,897$ $1,383$ 支付之利息 $(14,329)$ $(16,693)$ 支付之所得稅 $(9,268)$ (66)	應付票據		
應付帳款-關係人(64,283)(161)其他應付款項13,3354,835其他流動負債6,266(7,152)其他非流動負債(15,845)(22,196)與營業活動相關之資產及負債之淨變動合計6,127(1,346)調整項目合計15,321111,377營運產生之現金流出(99,516)(8,158)收取之利息191488收取之股利2,8971,383支付之利息(14,329)(16,693)支付之所得稅(9,268)(66)	應付帳款	(7,097)	· · ·
其他應付款項 其他流動負債 其他非流動負債 與營業活動相關之資產及負債之淨變動合計 調整項目合計 收取之利息 收取之股利 支付之所得稅 其他應付款項 (13,335 4,835 6,266 (7,152) (15,845) (22,196) (15,845) (11,346) (99,516) (8,158) (191 488 (14,329) (16,693) (9,268) (66)	應付帳款-關係人		
其他流動負債 其他非流動負債 與營業活動相關之資產及負債之淨變動合計 調整項目合計 收取之利息 收取之股利 支付之所得稅 其他流動負債 (15,845) (22,196) (1,346) (99,516) (8,158) (99,516) (8,158) (14,329) (16,693) (9,268) (9,268) (9,268) (9,268) (14,329) (16,693)	其他應付款項	· · · ·	· · ·
其他非流動負債 與營業活動相關之資產及負債之淨變動合計 調整項目合計 管運產生之現金流出 收取之利息 收取之股利 支付之所得稅 (15,845) (22,196) (1,346) 15,321 (1,346) (99,516) (8,158) (99,516) (8,158) (14,329) (16,693) (9,268) (66)			-
與營業活動相關之資產及負債之淨變動合計6,127(1,346)調整項目合計15,321111,377營運產生之現金流出(99,516)(8,158)收取之利息191488收取之股利2,8971,383支付之利息(14,329)(16,693)支付之所得稅(9,268)(66)			• •
調整項目合計15,321111,377營運產生之現金流出(99,516)(8,158)收取之利息191488收取之股利2,8971,383支付之利息(14,329)(16,693)支付之所得稅(9,268)(66)	與營業活動相關之資產及負債之淨變動合計		·
 登運産生之現金流出 (99,516) (8,158) 收取之利息 收取之股利 女付之利息 丈付之利息 丈付之所得稅 ਪ ਪ し (14,329) (16,693) (9,268) (66)			
收取之利息191488收取之股利2,8971,383支付之利息(14,329)(16,693)支付之所得稅(9,268)(66)	營運產生之現金流出		
收取之股利2,8971,383支付之利息(14,329)(16,693)支付之所得稅(9,268)(66)		· · · /	
支付之利息(14,329)(16,693)支付之所得稅(9,268)(66)			
支付之所得稅 (9,268) (66)		,	
			, ,
營業活動之淨現金流出 (120,025) (23,046)	营業活動之淨現金流出		

 $\sim 7 \sim$

僅經核閱,	未依一般公認	審計準則查核
中國電視事	業理份有限容	司及其子公司
	佛爾爾爾	
民國一〇六年及	更联系	一日至六月三十日

單位:新台幣千元

	106年	1月至6月	105年1月至6月
投資活動之現金流量:			
處分備供出售金融資產價款		-	6
以成本衡量之金融資產減資退回股款		640	-
取得不動產、廠房及設備		(6,287)	(5,910)
處分不動產、廠房及設備		10,000	-
預付設備款		(4,100)	(4,052)
其他金融資產		1,712	(13,506)
投資活動之淨現金流入(出)		1,965	(23,462)
籌資活動之現金流量:			
短期借款减少		(496,000)	-
舉借長期借款		750,000	-
償還一年內到期之長期借款		(750,000)	-
存入保證金增加		321	170
現金增資	_	496,000	
籌資活動之淨現金流入		321	170
本期現金及約當現金減少數		(117,739)	(46,338)
期初現金及約當現金餘額		240,266	221,557
期末現金及約當現金餘額	\$	122,527	<u> </u>



<u>民國一〇六年及一〇五年六月三十日僅經核閱,未依一般公認審計準則查核</u> 中國電視事業股份有限公司及其子公司

合併財務季報告附註

民國一〇六年及一〇五年六月三十日

(除另有註明者外,所有金額均以新台幣千元為單位)

一、公司沿革

中國電視事業股份有限公司(以下稱「本公司」)設立於民國五十七年十月二十四日。

本公司及子公司(以下併稱「合併公司」)主要經營製作播映並發行電視節目、製作並 播映電視廣告及國際電視節目之轉播及供應事項等。

本公司股票於民國八十八年八月九日起於台灣證券交易所上市買賣。

二、通過財務報告之日期及程序

本合併財務季報告已於民國一〇六年八月十日經董事會通過發佈。

三、新發布及修訂準則及解釋之適用

(一)已採用金融監督管理委員會認可之新發布及修訂後準則及解釋之影響

合併公司自民國一〇六年起全面採用經金融監督管理委員會(以下簡稱金管會)認可並於民國一〇六年生效之國際財務報導準則編製合併財務季報告,相關新發布、修正及修訂之準則及解釋彙列如下:

國際會計準則 理事會發布

之生效日

新發布/修正/修訂準則及解釋

國際財務報導準則第10號、國際財務報導準則第12號及國際會計準則 2016年1月1日 第28號之修正「投資個體:適用合併報表例外規定」 國際財務報導準則第11號之修正「取得聯合營運權益之會計處理」 2016年1月1日 國際財務報導準則第14號「管制遞延帳戶」 2016年1月1日 國際會計準則第1號之修正「揭露倡議」 2016年1月1日 國際會計準則第16號及國際會計準則第38號之修正「可接受之折舊及 2016年1月1日 攤銷方法之闡釋 | 國際會計準則第16號及國際會計準則第41號之修正「農業:生產性植 2016年1月1日 物」 國際會計準則第19號之修正「確定福利計畫:員工提撥」 2014年7月1日 國際會計準則第27號之修正「單獨財務報表之權益法」 2016年1月1日 國際會計準則第36號之修正「非金融資產可回收金額之揭露」 2014年1月1日 國際會計準則第39號之修正「衍生工具之約務更替與避險會計之持續 2014年1月1日 適用」 2010-2012及2011-2013週期之年度改善 2014年7月1日

國際會計準則

the set of a set of

	理爭曾發巾
新發布/修正/修訂準則及解釋	之生效日
2012-2014年國際財務報導年度改善	2016年1月1日
國際財務報導解釋第21號「公課」	2014年1月1日

適用上述新認可之國際財務報導準則對合併財務季報告未造成重大變動。

(二)尚未採用金管會認可之國際財務報導準則之影響

依據金管會民國一〇六年七月十四日金管證審字第1060025773號令,公開發行以 上公司應自民國一〇七年起全面採用經金管會認可並於民國一〇七年生效之國際財務 報導準則。相關新發布、修正及修訂之準則及解釋彙列如下:

	國際會計準則
	理事會發布
新發布/修正/修訂準則及解釋	之生效日
國際財務報導準則第2號之修正「股份基礎給付交易之分類及衡量」	2018年1月1日
國際財務報導準則第4號之修正「於國際財務報導準則第4號『保險合	2018年1月1日
約』下國際財務報導準則第9號『金融工具』之適用」	
國際財務報導準則第9號「金融工具」	2018年1月1日
國際財務報導準則第15號「客戶合約之收入」	2018年1月1日
國際會計準則第7號之修正「揭露倡議」	2017年1月1日
國際會計準則第12號之修正「因未實現損失所產生遞延所得稅資產之	2017年1月1日
認列」	
國際會計準則第40號之修正「投資性不動產之轉換」	2018年1月1日
2014-2016年國際財務報導年度改善:	
國際財務報導準則第12號之修正	2017年1月1日
國際財務報導準則第1號之修正及國際會計準則第28號之修正	2018年1月1日
國際財務報導解釋第22號「外幣交易與預收(付)對價」	2018年1月1日

除下列項目外,適用上述新認可之國際財務報導準則將不致對合併財務季報告造 成重大變動。造成重大變動者之性質及影響說明如下:

1.國際財務報導準則第九號「金融工具」

該準則將取代國際會計準則第三十九號「金融工具:認列與衡量」,修正金融 工具之分類與衡量、減損及避險會計。合併公司尚無法得知亦無法可靠估計採用該 準則對民國一〇七年度財務報告之實際影響,因其取決於將來所持有之金融工具及 經濟狀況,以及未來所作之會計選擇及判斷而定。合併公司尚未依準則規定完成與 報導金融工具相關之會計流程及內部控制之修改。然而,合併公司已根據民國一〇 六年六月三十日之金融工具部位及國際會計準則第三十九號下指定之避險關係為基 礎,對採用國際財務報導準則第九號之可能影響進行初步評估。 (1)金融資產之分類及衡量

該準則包含金融資產之新分類及衡量方法,其反映管理該金融資產之經營模 式及現金流量特性。該準則主要將金融資產分類為按攤銷後成本衡量、透過其他 綜合損益按公允價值衡量及透過損益按公允價值衡量三類,並刪除現行準則下持 有至到期日、放款及應收款及備供出售金融資產之分類。依該準則,混合合約包 含之主契約若屬該準則範圍內之金融資產,則不拆分嵌入之衍生工具,而係評估 整體混合金融工具之分類。另國際會計準則第三十九號對於不具活絡市場報價且 公允價值因而無法可靠衡量之無報價權益工具投資(及此類工具之衍生工具)之 衡量規定具有一項例外,此類金融工具係按成本衡量;國際財務報導準則第九號 刪除該項例外,規定所有權益工具(及其衍生工具)應按公允價值衡量。

合併公司初步評估認為若於民國一〇六年六月三十日適用新分類規定,將不 會對應收帳款、債務工具投資及以公允價值為基礎管理之權益工具投資之會計處 理造成重大影響。合併公司於民國一〇六年六月三十日分類為備供出售金融資產 之權益工具公允價值10,965千元及以成本衡量之金融資產帳面金額33,582千元,係 採長期持有之策略,於初始採用國際財務報導準則第九號時若繼續以相同目的持 有,合併公司尚未決定將其分類為透過其他綜合損益按公允價值衡量或透過損益 按公允價值衡量。若分類為透過其他綜合損益按公允價值衡量,後續公允價值之 利益及損失係列報於其他綜合損益,不會將減損損失認列於損益,亦不會將處分 該金融資產之利益及損失重分類至損益。若分類為透過損益按公允價值衡量,後 續公允價值之利益及損失係認列為損益,對合併公司之利潤波動較大。

(2)金融資產及合約資產之減損

該準則以前瞻性之預期信用損失模式取代現行國際會計準則第三十九號已發 生減損損失模式,預期信用損失係以機率加權為基礎決定,經濟因素改變如何影 響該損失需要相當的判斷。

預期信用損失模式適用於按攤銷後成本衡量、透過其他綜合損益按公允價值 衡量之金融資產(除權益工具投資外)及合約資產。

國際財務報導準則第九號下,係依下列基礎衡量金融資產之減損損失:

- 十二個月預期信用損失:金融工具於報導日後十二個月內可能違約事項所產生
 之預期信用損失;及
- ·存續期間預期信用損失:金融工具預期存續期間所有可能違約事項產生之預期
 信用損失。

若金融工具自原始認列後信用風險已顯著增加,則適用存續期間預期信用損 失衡量減損;若未顯著增加,則適用十二個月預期信用損失衡量減損。企業若判 定金融工具於報導日之信用風險低,得假設該金融資產自原始認列後信用風險未 顯著增加,然而,不具重大財務組成部分之應收帳款及合約資產,係按存續期間 預期信用損失方法衡量;企業亦得作會計政策選擇,按存續期間預期信用損失衡 量具重大財務組成部分之應收帳款和合約資產。

合併公司認為屬國際財務報導準則第九號減損模式範圍內之資產,減損損失 可能會增加且變得更加波動,合併公司初步評估認為適用國際財務報導準則第九 號減損規定將不會產生重大影響。

(3)揭 露

該準則包含大量之新揭露規定,尤其有關避險會計、信用風險及預期信用損 失之揭露。合併公司初步評估包括從現有內部流程分析資料有差異之處,及規劃 對系統及內部控制進行修改以擷取所需資料。

(4)過渡處理

除下列項目外,通常係追溯適用國際財務報導準則第九號:

- ·合併公司預計採用分類及衡量(包括減損)改變之豁免,無須重編以前期間之
 比較資訊。因採用該準則造成金融資產及金融負債帳面金額之差額,通常將調
 整民國一〇七年一月一日之保留盈餘及其他權益項目。
- 下列事項係以初次適用日存在之事實及情況為基礎評估:
 - 判定金融資產係以何種經營模式持有。
 - 先前指定為透過損益按公允價值衡量之金融資產及金融負債之指定及撤銷。
 - 部分非持有供交易之權益工具投資作透過其他綜合損益按公允價值衡量之指 定。
- 2.國際財務報導準則第十五號「客戶合約之收入」

該準則將取代現行國際會計準則第十八號「收入」及國際會計準則第十一號 「建造合約」以及其他收入相關的解釋,以單一分析模型按五個步驟決定企業認列 收入之方法、時點及金額。

(1)銷售商品

針對產品之銷售,現行係於商品交付予客戶時認列收入,於該時點客戶已接 受該產品,且相關所有權之重大風險及報酬已移轉予客戶。於該時點認列收入, 係因該時點收入及成本能可靠衡量、對價很有可能收回,且不再繼續參與對商品 之管理。國際財務報導準則第十五號下,將於客戶取得對產品之控制時認列收 入。合併公司初步評估認為產品之所有權重大風險及報酬移轉予客戶之時點與控 制移轉之時點類似,故將不會產生重大影響。 (2)過渡處理

合併公司預計依累積影響數法適用國際財務報導準則第十五號,因此,無須 重編以前期間之比較資訊,初次適用該準則之累積影響數將調整民國一〇七年一 月一日之保留盈餘。合併公司預計就已完成合約採用實務權宜作法,意即最早表 達期間開始日之已完成合約將不予重述。

3.國際會計準則第七號之修正「揭露倡議」

修正條文規定企業應提供揭露俾使財務報表使用者能評估來自籌資活動之負債 之變動,包括來自現金流量之變動及非現金之變動。

合併公司預計提供來自籌資活動之負債之期初與期末餘額間之調節,以符合上述新增規定。

(三)金管會尚未認可之新發布及修訂準則及解釋

下表彙列國際會計準則理事會(以下簡稱理事會)已發布及修訂但尚未經金管會認 可之準則及解釋。

<u>新發布/修正/修訂準則及解釋</u> 國際財務報導準則第10號及國際會計準則第28號之修正「投資者與其	理事會發布 之生效日 尚待理事會決
關聯企業或合資間之資產出售或投入」	定
國際財務報導準則第16號「租賃」	2019年1月1日
國際財務報導準則第17號「保險合約」	2021年1月1日
國際財務報導解釋第23號「具不確定性之所得稅處理」	2019年1月1日

對合併公司可能攸關者如下:

發布日	新發布或修訂準則	主要修訂內容
2016.1.13	國際財務報導準則第16號	新準則將租賃之會計處理修正如下:
	「租賃」	 承租人所簽訂符合租賃定義之所有合約均
		應於資產負債表認列使用權資產及租賃負
		债。租赁期间内租赁费用则係以使用权资
		產折舊金額加計租賃負債之利息攤提金額
		衡量。
		 出租人所簽訂符合租賃定義之合約則應分
		類為營業租賃及融資租賃,其會計處理與
		國際會計準則第17號「租賃」類似。

合併公司現正持續評估上述準則及解釋對合併公司財務狀況與經營結果之影響, 相關影響待評估完成時予以揭露。

四、重大會計政策之彙總說明

(一)遵循聲明

本合併財務季報告係依照證券發行人財務報告編製準則(以下簡稱「編製準則」) 及金管會認可並發布生效之國際會計準則第三十四號「期中財務報導」編製。本合併 財務季報告未向括依照金管會認可並發布生效之國際財務報導準則、國際會計準則、 解釋及解釋公告(以下簡稱「金管會認可之國際財務報導準則」)所編製之整份年度合 併財務報告應揭露之全部必要資訊。

除下列所述外,本合併財務季報告所採用之重大會計政策與民國一〇五年度合併 財務報告相同,相關資訊請參閱民國一〇五年度合併財務報告附註四。

(二)合併基礎

除附註三(一)所述外,合併財務報告編製原則與民國一○五年度合併財務報告一 致,相關資訊請詳民國一〇五年度合併財務報告附註四(三)。

1.列入合併財務季報告之子公司

列入本合併財務季報告之子公司包含:

投	資	ふ	
	-	-	

所持股權百分比 業務性質 106.6.30 105.12.31 105.6.30 司名稱 子公司名稱 99.82 % 99.82 % 99 82 % 本公司 中視文化事業股份有限 廣播、電視節目之策劃製作、 公司(中視文化公司) 錄音帶、錄影帶、電視影片之 製作、圖書之編輯、出版、發 行等文化事業 本公司 中視資訊科技股份有限 資訊軟體服務業、電視節目製 99.94 % 99.94 % 99.94 % 公司(中視資訊公司) 作業等

2.未列入合併財務報告之子公司:無。

- 3.合併公司之子公司中視文化事業股份有限公司為改善財務結構,於民國一〇五年五 月二十六日經股東會決議辦理現金減資退回股款,減資金額為48,968千元,由該公 司所有股東依原持股比例減少之,減資比例為70%。減資後,實收資本額為新台幣 20.986千元,減資基準日為民國一〇五年五月二十六日,該減資股款業已全數收 回。
- (三)所得税

合併公司係依國際會計準則公報第三十四號「期中財務報導」第B12段規定衡量 及揭露期中期間之所得稅費用。

所得稅費用係以期中報導期間之稅前淨利乘以管理階層對於全年度預計有效稅率 之最佳估計衡量,並全數認列為當期所得稅費用。

所得稅費用係直接認列於權益項目或其他綜合損益項目者,係就相關資產及負債 於財務報導目的之帳面金額與其課稅基礎之暫時性差異,以預期實現或清償時之適用 税率予以衡量。

(四)員工福利

期中期間之確定福利計畫退休金係採用前一年度報導日依精算決定退休金成本 率,以年初至當期期末為基礎計算,並針對該報導日後之重大市場波動,及重大縮 減、清償或其他重大一次性事項加以調整。

(五)股份基礎給付交易

合併公司股份基礎給付之給與日為合併公司通知員工認購價格及得認購股數之 日,給與員工之股份基礎給付獎酬以給與日之公允價值,於員工達到可無條件取得報 酬之期間內,認列酬勞成本並增加相對權益。認列之酬勞成本係隨預期符合服務條件 及非市價既得條件之獎酬數量予以調整;而最終認列之金額係以既得日符合服務條件 及非市價既得條件之獎酬數量為基礎衡量。

有關股份基礎給付獎酬之非既得條件,已反映於股份基礎給付給與日公允價值之 衡量,且預期與實際結果間之差異無須作核實調整。

應給付予員工之股份增值權,係以該股份增值權之公允價值衡量後採現金交割 者,於員工達到可無條件取得報酬之期間內,認列費用並增加相對負債。相關負債於 各報導日及交割日應予重新衡量,其公允價值之任何變動認列為損益項下之人事費 用。

五、重大會計判斷、估計及假設不確定性之主要來源

管理階層依編製準則及金管會認可之國際會計準則第三十四號「期中財務報導」編製 本合併財務季報告時,必須作出判斷、估計及假設,其將對會計政策之採用及資產、負 債、收益及費用之報導金額有所影響。實際結果可能與估計存有差異。

編製合併財務季報告時,管理階層於採用合併公司會計政策時所作之重大判斷以及估 計不確定性之主要來源與民國一〇五年度合併財務報告附註五一致。

六、重要會計項目之說明

除下列所述外,本合併財務季報告重要會計項目之說明與民國一〇五年度合併財務報 告尚無重大差異,相關資訊請參閱民國一〇五年度合併財務報告附註六。

(一)現金及約當現金

	106.6.30		105.12.31	105.6.30
庫存現金及週轉金	\$	3,466	3,093	2,872
支票存款		33,050	57,367	36,167
活期存款		71,011	164,806	106,180
定期存款		15,000	15,000	30,000
現金及約當現金	\$	122,527	240,266	175,219

原始到期日在三個月以內之銀行定期存款,係為滿足短期現金承諾而非投資或其他目的,可隨時轉換成定額現金且價值變動之風險甚小,故列報於現金及約當現金。

(二)透過損益按公允價值衡量之金融資產

		106.6.30	105.12.31	105.6.30
持有供交易之金融資產:				
非衍生金融資產:				
基金受益憑證	\$_		5,240	4,988
處份損益請詳附註六(廿三)。				
(三)備供出售金融資產				
		106.6.30	105.12.31	105.6.30
未上市(櫃)投資:		······		
國內非上市(櫃)公司股票	\$_	10,965	10,965	21,918
(四)以成本衡量之金融資產				
		106.6.30	105.12.31	105.6.30
國內非上市(櫃)普通股	\$	31,503	32,426	32,476
國外非上市(櫃)普通股		30	30	30
國外非上市(櫃)特別股	_	2,049	2,049	2,049
合 計	\$	33,582	34,505	34,555
(五)應收票據、應收帳款及其他應收款				
		106.6.30	105.12.31	105.6.30
應收票據	\$	9,200	9,860	8,933
應收帳款		76,834	92,938	84,479
其他應收款		16,982	16,564	18,814
減:備抵呆帳		(20,808)	(20,811)	(20,733)
	\$_	82,208	98,551	91,493

合併公司已逾期但未減損應收票據、應收帳款及其他應收款之帳齡分析如下:

	106.6.30	105.12.31	105.6.30
逾期91~120天	\$ <u> </u>		283

合併公司民國一○六年及一○五年一月一日至六月三十日之應收票據、應收帳款 及其他應收款備抵呆帳變動表如下:

		国別評估 減損損失	組合評估 _之減損損失_	合計
106年1月1日餘額	\$	17,303	3,508	20,811
减損損失之迴轉		(3)		(3)
106年6月30日餘額	\$	17,300	3,508	20,808
105年1月1日餘額	\$	17,103	3,630	20,733
認列應收票據及應收帳款之減損損失	ć			
105年6月30日餘額	\$	17,103	3,630	20,733

合併公司對廣告託播、節目授權及專案款項之平均授信期間為45至90天。於決定 應收帳款可回收性時,合併公司考量應收帳款自原始授信日至資產負債表日信用品質 之任何改變。由於歷史經驗顯示帳齡超過365天之應收帳款無法回收,合併公司對於 帳齡超過365天之應收帳款認列100%備抵呆帳。對於帳齡在0天至365天之間之應收帳 款,其備抵呆帳係參考交易對方過去拖欠記錄及分析其目前財務狀況,以估計無法回 收之金額。

備抵呆帳其中以個別評估所認列之減損為應收帳款帳面金額與預期清算回收金額 現值之差額。合併公司對該等餘額並未持有任何擔保品。

(六)存 貨

	106.6.30	105.12.31	105.6.30	
勞務存貨	\$ 12,992	13,809	21,346	
商 品	202	217	285	
	\$ <u>13,194</u>	14,026	21,631	

民國一〇六年六月三十日、一〇五年十二月三十一日及六月三十日,合併公司之 存貨均未有提供作質押擔保之情形。

(七)待播節目-淨額

	1	106.6.30		105.6.30
待播影片	\$	29,215	44,673	64,395
待播節目		63,701	82,991	10,049
	\$	92,916	127,664	74,444

(八)採用權益法之投資

合併公司投資於國際視聽傳播股份有限公司之持股比例超過20%採權益法評價, 由於合併公司並無意圖繼續支持該公司,已於民國九十三年底認列投資損失至帳面餘 額零元為止。該公司已於民國九十八年三月二十三日解散並已進入清算程序。

民國一〇六年六月三十日、一〇五年十二月三十一日及六月三十日,合併公司之 採用權益法之投資均未有提供作質押擔保之情形。

(九)不動產、廠房及設備

	土地	房屋及建築	機器設備	運輸設備	辦公設備	租賃改良	其他設備	<u>總計</u>
成本或認定成本:		-						
民國106年1月1日餘額	\$ 1,689,305	2,166,042	1,422,023	5,267	7,853	74,551	140,358	5,505,399
增添	-	4,263	1,490	-	-	-	908	6,661
處分	(2,465)	-	(30,570)	-	(59)	-	(97)	(33,191)
重分類	-	-	4,100				<u> </u>	4,100
民國106年6月30日餘額	\$ <u>1,686,840</u>	2,170,305	1,397,043	5,267	7,794	74,551	141,169	5,482,969
民國105年1月1日餘額	\$ 1,689,305	2,165,010	1,415,993	5,267	7,788	74,551	138,500	5,496,414
增添	-	-	1,284	-	80	-	265	1,629
重分類			5,231			-	<u> </u>	5,231
民國105年6月30日餘額	\$ <u>1,689,305</u>	2,165,010	1,422,508	5,267	7,868	74,551	138,765	5,503,274
折舊及減損損失:		÷						
民國106年1月1日餘額	\$-	1,097,244	1,125,919	3,813	7,163	74,551	124,515	2,433,205
折舊	-	22,512	50,967	215	172	-	5,243	79,109
處分			(30,570)		(59)		(97)	(30,726)
民國106年6月30日餘額	\$ <u> </u>	1,119,756	1,146,316	4,028	7,276	74,551	129,661	2,481,588
民國105年1月1日餘額	\$ -	1,052,537	1,009,358	3,382	6,707	74,530	108,500	2,255,014
折舊		22,354	61,945	215	247	21	10,113	94,895
民國105年6月30日餘額	\$	1,074,891	1,071,303	3,597	6,954	<u>74,551</u>	<u>118,613</u> :	2,349,909

帳面金額:

民國106年1月1日	\$ <u>1,689,305</u>	1,068,798	296,104	1,454	<u> </u>		15,843	3,072,194
民國106年6月30日	\$ <u>1,686,840</u>	1,050,549	250,727	1,239	518		11,508	3,001,381
民國105年1月1日	\$ <u>1,689,305</u>	1,112,473	406,635	1,885	1,081	21	30,000	3,241,400
民國105年6月30日	\$ <u>1,689,305</u>	1,090,119	351,205	1,670	914		20,152	3,153,365

本期折舊金額請詳附註十二(一)。

民國一〇六年六月三十日、一〇五年十二月三十一日及六月三十日已作為長期借 款及融資額度擔保之明細,請詳附註八。

(十)投資性不動產

	土地及改良物	房屋及建築	總計
帳面金額:			
民國106年1月1日	\$ <u>372,108</u>	112,309	484,417
民國106年6月30日	\$ <u>372,108</u>	109,521	481,629
民國105年1月1日	\$372,108	117,812	489,920
民國105年6月30日	\$372,108	115,062	487,170

合併公司投資性不動產於民國一〇六年及一〇五年一月一日至六月三十日間均無 重大增添、處分、減損之提列或迴轉之情形,本期折舊金額請詳附註十二(一),其他 相關資訊請參閱民國一〇五年度合併財務報告附註六(十)。

合併公司之投資性不動產公允價值與民國一○五年度合併財務報告附註六(十)所 揭露資訊無重大差異。

民國一〇六年六月三十日、一〇五年十二月三十一日及六月三十日,合併公司之 投資性不動產已作為融資額度擔保之明細,請詳附註八。

(十一)其他金融資產

合併公司其他金融資產之明細如下:

	1	06.6.30	105.12.31	105.6.30
其他金融資產一流動	\$	15,033	16,605	44,181
其他金融資產一非流動		1,945	2,085	2,075
	\$	<u>16,978</u>	18,690	46,256

其他金融資產-流動主要係不符合約當現金定義之定期存單,於民國一〇六年六 月三十日、一〇五年十二月三十一日及六月三十日金額分別為5,000千元、5,000千元 及28.070千元及存出保證金金額分別為10.033千元、11.605千元及16.111千元。 (十二)短期借款

	106.6.30	105.12.31	105.6.30
擔保銀行借款	\$ <u>1,409,000</u>	1,905,000	1,925,000
尚未使用額度	\$ <u>1,531,000</u>	1,035,000	1,015,000
利率區間	1.13%~1.23%	1.13%~1.24%	1.20%~1.27%

1.借款之發行及償還

民國一〇六年一月一日至六月三十日償還之金額為496.000千元。

2.銀行借款之擔保品

合併公司以資產設定抵押供銀行借款之擔保情形,請詳附註八。 (十三)應付票據及帳款

	1	06.6.30	105.12.31	105.6.30
應付票據—因營業而發生	\$	109	46	46
應付票據—非因營業而發生		29		
	\$	138	46	46
應付帳款一因營業而發生	\$	71,102	78,191	57,983

合併公司之平均賒帳期間為30至90天。合併公司訂有財務風險管理政策,以確保 所有應付款於預先約定之信用期限內償還。

(十四)長期借款

合併公司長期借款之明細如下:

	106.6.30		105.12.31	105.6.30
擔保銀行借款	\$	750,000	750,000	750,000
减:一年內到期部分			(750,000)	(750,000)
合 計	\$	750,000		=
尚未使用額度	\$			
利率區間		1.20%	1.09%	1.16%

1.借款之發行及償還

民國一〇六年一月一日至六月三十日發行之金額為750,000千元,利率為 1.20%,到期日為民國一〇八年三月;償還之金額為750,000千元。

2.銀行借款之擔保品

合併公司以資產設定抵押供銀行借款之擔保情形,請詳附註八。

(十五)營業租賃

1.承租人租賃

營業租賃主係承租建築物及機器設備。租賃期間通常為一至三年。於租賃期間 終止時,合併公司對租賃標的並無優惠承購權。

2.出租人租賃

合併公司以營業租賃出租其投資性不動產,請詳附註六(十)。不可取消租賃期間之未來應收最低租賃款情形如下:

	1	06.6.30	105.12.31	105.6.30	
一年內	\$	51,657	70,501	75,756	
一年至五年		79,295	105,254	123,225	
五年以上		2,835	3,150		
	\$	133,787	178,905	<u> 198,981</u>	

(十六)員工福利

1.確定福利計畫

因前一財務年度報導日後未發生重大市場波動、及重大縮減、清償或其他重大 一次性事項,故合併公司採用民國一〇五年及一〇四年十二月三十一日精算決定之 退休金成本衡量及揭露期中期間之退休金成本。

合併公司列報為費用之明細如下:

	106年	-4月至6月	105年4月至6月	106年1月至6月	105年1月至6月
營業成本	\$	1,031	1,183	2,062	2,365
推銷費用		76	74	151	149
管理費用		117	115	234	229
	\$	1,224	1,372	2,447	2,743

2.確定提撥計畫

合併公司確定提撥退休金辦法下之退休金費用如下,已提撥至勞工保險局:

	1063	年4月至6月	105年4月至6月	106年1月至6月	105年1月至6月
营業成本	\$	2,728	2,538	5,365	5,042
推銷費用		301	283	593	572
管理費用		425	418	861	841
	\$	3,454	3,239	<u> </u>	6,455

(十七)所得税

- 所得稅費用係以期中報導期間之稅前淨利乘以管理階層對於全年度預計有效稅率之 最佳估計衡量。合併公司民國一〇六年及一〇五年一月一日至六月三十日皆為營業 虧損,估計之當期發生所得稅費用均為零元。
- 民國一〇五年十一月本公司出售土地,並於一〇六年度一月進行產權移轉繳納之土 地增值稅。

合併公司所得稅費用明細如下:

	10	6年4月至6月	105年4月至6月	106年1月至6月	105年1月至6月
當期所得稅費用					
當期發生	\$	-	-	-	-
调整前期之當期所得稅		-	66	-	66
土地增值税		-		9,268	66
繼續營業單位之所得稅費用	\$		66	9,268	132

3.本公司營利事業所得稅結算申報已奉稽徵機關核定至民國一○四年度。

4.本公司兩稅合一相關資訊如下:

		106.6.30	105.12.31	105.6.30
屬民國八十七年度以後之未分配盈餘	<u>\$</u>	<u>(704,896</u>)	(277,101)	(745,740)
可扣抵稅額帳戶餘額	\$	<u>99,194</u>	99,150	98,011
對中華民國居住者盈餘分配之稅額扣抵比	率	<u>105年度</u> 	<u>(預計)</u> 104 %	<u>年度(實際)</u> %

40000

前述兩稅合一相關資訊係依據財政部民國一〇二年十月十七日台財稅第 10204562810號函規定處理之金額。

(十八)資本及其他權益

除下列所述外,合併公司於民國一〇六年及一〇五年一月一日至六月三十日間資本及其他權益無重大變動,相關資訊請參閱民國一〇五年度合併財務報告附註六(十八)。

1.普通股之發行

本公司為健全財務結構及充實營運資金,於民國九十五年五月十六日提報股東 會決議通過,並經董事會於民國九十五年十二月十二日決議私募普通股86,207千 股,每股發行價格為11.6元,私募總金額為1,000,000千元,該私募有價證券案以民 國九十五年十二月十五日為增資基準日,並已於民國九十五年十二月二十六日經經 濟部核准在案。

本公司分別於民國一〇五年五月三十一日及九十八年六月十九日經股東會決議 減資46.7133%及52.4497%以彌補虧損並改善財務結構,減資後私募普通股分別減少 19,149千股及45,215千股,減資基準日分別為民國一〇五年十一月十日及九十八年 九月二十一日,均已向經濟部完成變更登記。

本公司為償還銀行借款,充實營運資金及改善財務結構,於民國一〇五年四月 十九日經董事會決議辦理現金增資發行普通股80,000千股,每股面額10元,總金額 800,000千元,此增資案於民國一〇六年二月業經金融監督管理委會核准,另以民國 一〇六年四月二十五日為現金增資基準日,所有發行股份之股款均已收取,且相關 法定登記程序已辦理完竣。

2.資本公積

本公司資本公積餘額內容如下:

	10	06.6.30	105.12.31	105.6.30
庫藏股票交易	\$	2,065	2,065	2,065
已失效員工認股權	<u></u>	11,691		
	\$	13,756	2,065	2,065

資本公積中屬超過票面金額發行股票之溢額—庫藏股票交易得用以彌補虧損, 亦得於公司無虧損時,用以發放現金股利或撥充股本,惟撥充股本時每年以實收股 本之一定比率為限。

3.保留盈餘

依本公司章程規定,年度決算如有盈餘時,應先提繳稅款,彌補以往虧損,次 提法定盈餘公積10%,但法定盈餘公積已達實收資本額時不在此限;另視公司營運 需要及法令規定提列特別盈餘公積,其餘除派付股息外,如尚有盈餘併同期初未分 配盈餘,由董事會擬具盈餘分配案提請股東會決議分派之。

依據公司營運規劃兼顧股東利益、平衡股利及公司長期財務規劃等,盈餘分派 除依前項規定辦理外,每年就可供分配盈餘提撥不低於10%分配股東股息紅利,分 配股東股息紅利時,得以現金或股票方式為之,其中現金股利發放比例不低於股利 總額之10%。

4.特別盈餘公積

本公司於首次採用金管會認可之國際財務報導準則時,因選擇適用國際財務報 導準則第一號「首次採用國際財務報導準則」豁免項目,帳列股東權益項下之未實 現重估增值、累積換算調整數(利益)及於轉換日將帳列資產分類至「投資性不動 產」,並依規定以轉換日公允價值作為認定成本而增加保留盈餘,依金管會民國 101年4月6日金管證發字第1010012865號令規定提列相同數額之特別盈餘公積,並 於使用、處分或重分類相關資產時,得就原提列特別盈餘公積之比例予以迴轉分派 盈餘。

又依上段所述函令規定,本公司於分派可分配盈餘時,就當年度發生之帳列其 他股東權益減項淨額與上段所提列特別盈餘公積餘額之差額,自當期損益與前期未 分配盈餘補提列特別盈餘公積;屬前期累積之其他股東權益減項金額,則自前期未 分配盈餘補提列特別盈餘公積不得分派。嗣後其他股東權益減項數額有迴轉時,得 就迴轉部份分派盈餘。 5.盈餘分配

本公司分別於民國一〇六年三月二十八日經董事會擬議民國一〇五年度虧損撥 補案及民國一〇五年五月三十一日經股東常會決議民國一〇四年度虧損撥補案,相 關資訊可至公開資訊觀測站等管道查詢之。

6.其他權益(稅後淨額)

	備供	出售投資
民國106年1月1日	\$	12,305
備供出售金融資產未實現損益		
民國106年6月30日餘額	\$	12,305
民國105年1月1日	\$	11,347
處分備供出售金融資產累計損益重分類至損益		(3)
民國105年6月30日餘額	\$	11,344

(十九)股份基礎給付

合併公司截至民國一○六年六月三十日止,計有下列股份基礎給付交易:

	權益交割
	現金增資保留
	與員工認購
給與日	4月13日
給與數量	8,000千股
合約期間	-
授予對象	員工
既得條件	立即既得

本公司於民國一〇五年四月十九日經董事會決議辦理現金增資發行普通股80,000 千股,其中保留10%之8,000千股給予員工認購,並業已向金融監督管理委員會證券期 貨局申報生效,並訂定民國一〇六年四月二十五日為現金增資基準日,發行價格為每 股新台幣6.2元,該項增資案業已辦妥法定登記程序。

1. 給與日公允價值之衡量參數

合併公司採用Black-Scholes選擇權評價模式估計給與日股份基礎給付之公允價值,該模式之輸入值如下:

	106年1月至6月
	現金增資保留
	予員工認購
給與日公允價值	1.50
給與日股價	7.76
執行價格	6.20
預期波動率(%)	5.94 %
無風險利率 (%)	1.04 %

預期波動率以加權平均歷史波動率為基礎,並調整因公開可得資訊而預期之變動;無風險利率以郵政儲金定存率為基礎。公允價值之決定未考量交易中所含之服務及非市價績效條件。

2.員工費用

合併公司民國一〇六年一月至六月因現金增資保留予員工認購所產生之費用為 12,000千元。

(二十)每股虧損

合併公司基本(稀釋)每股虧損之計算如下:

基本(稀釋)每股虧損	106年4月至6月	105年4月至6月	106年1月至6月	105年1月至6月
歸屬於本公司普通股權益持有人	\$ <u>(105,039</u>)	(60,185)	(124,104)	(119,601)
之淨損 普通股加權平均流通在外股數	129,626	132,725	100,338	132,725
	\$(<u>0.81</u>)	(0.45)	(1.24)	(0.90)

(廿一)收 入

合併公司之收入明細如下:

	1063	丰4月至6月	105年4月至6月	106年1月至6月	105年1月至6月
廣告收入	\$	115,564	123,147	209,214	245,291
專案收入		44,206	47,582	92,966	92,742
節目銷售收入		21,275	19,857	46,779	38,291
其他營業收入		3,528	4,147	8,289	7,938
	\$ <u></u>	184,573	194,733	357,248	384,262

(廿二)員工及董事、監察人酬勞

依本公司章程規定,年度如有獲利,應提撥不低於2%為員工酬勞及不高於1%為 董監事酬勞。但公司尚有累積虧損時,應預先保留彌補數額。

本公司於民國一〇六年及一〇五年一月一日至六月三十日均為稅前淨損失,故無 估列相關員工酬勞及董事、監察人酬勞。

本公司民國一〇五年及一〇四年度員工及董事、監察人酬勞提列金額均為零元, 與實際分派情形並無差異,相關資訊可至公開資訊觀測站查詢。 (廿三)營業外收入及支出

1.其他收入

合併公司之其他收入明細如下:

	106-	年4月至6月	105年4月至6月	106年1月至6月	105年1月至6月
租金收入					
營業租賃租金收入					
一投資性不動產	\$	11,813	12,177	24,252	24,354
- 機器設備		334	366	580	791
一棚租及房租		8,252	8,962	16,507	24,292
		20,399	21,505	41,339	49,437
股利收入		2,897	1,383	2,897	1,383
利息收入					
銀行存款		108	200	142	322
其他			71	48	165
		108	271	190	487
其他(政府補助等)		(2,176)	1,709	(2,500)	6,017
	\$	21,228	24,868	41,926	57,324

合併公司為執行「無線寬頻新聞採訪作業平台暨互動式手持電視播放系統示範 建置計劃」(WiMAX專案),向經濟部工業局申請補助款獲准。並已民國於九十七 年十二月三十一日完成建置。合併公司取得該專案補助款金額計228,211千元,該金 額已認列為遞延收入,並於相關資產之耐用年限內轉列損益。民國一〇六年及一〇 五年四月一日至六月三十日及一月一日至六月三十日列收益分別為零元、3,555千 元、894千元及7,360千元。

2.其他利益及損失

合併公司之其他利益及損失明細如下:

	106年4月至6月	105年4月至6月	106年1月至6月	105年1月至6月
外幣兌換(損)益	\$ 377	96	(1,268)	
持有供交易之金融資產利益	-	277	-	149
處分金融資產(損)益	-	-	(71)	3
透過損益按公允價值衡量之金融資產淨損失	-	-	(154)	-
以成本衡量之金融資產減損損失	(116)) -	(283)	(74)
處分不動產、廠房及設備利益			97,535	
	\$ <u>261</u>	373	95,759	(282)

3. 財務成本

合併公司之財務成本明細如下:

	_106年	4月至6月	105年4月至6月	106年1月至6月	105年1月至6月
銀行借款利息	\$	7,235	8,165	14,970	16,715
其他利息費用		32	39	65	77
其他財務成本		4	<u> </u>	4	1
	\$	7,271	8,205	15,039	16,793

(廿四)金融工具

除下列所述外,合併公司金融工具之公允價值及因金融工具而暴露於信用風險及 市場風險之情形無重大變動,相關資訊請參閱民國一〇五年度合併財務報告附註六 (廿三)。

1.流動性風險

下表為金融負債之合約到期日,包含估計利息但不包含淨額協議之影響。

	帳面 金額	合約現 金流量	要求給付或 _短於一個月_	1-3個月	3-12個月	1-5年
106年6月30日						
無附息負債	\$ 227,585	227,585	110,001	34,075	83,509	-
浮動利率工具	2,159,000	2,175,707	1,055,542	356,665	6,750	756,750
	\$ <u>2,386,585</u>	2,403,292	1,165,543	390,740	90,259	756,750
105年12月31日						
無附息負債	\$ 284,450	284,450	180,022	28,215	76,213	-
浮動利率工具	2,665,000	2,658,163	1,907,133	751,030		
	\$ <u>2,949,450</u>	2,942,613	2,087,155	779,245	76,213	<u></u>
105年6月30日						
無附息負債	\$ 200,375	200,375	99,799	24,169	76,407	-
浮動利率工具	2,675,000	2,681,982	1,926,182	1,450	754,350	
	\$ <u>2,875,375</u>	2,882,357	2,025,981	25,619	830,757	-

2.公允價值資訊

(1)金融工具之種類及公允價值

合併公司金融資產及金融負債之帳面金額及公允價值(包括公允價值等級資訊,但非按公允價值衡量金融工具之帳面金額為公允價值之合理近似值者,及於 活絡市場無報價且公允價值無法可靠衡量之權益工具投資,依規定無須揭露公允 價值資訊)列示如下:

	106.6.30					
				公允	價值	
	帳	面金額	第一級	第二級	第三級	合計
備供出售金融資產						
國內未上市(櫃)有價證券-權益工具	\$	10,965	-	10,965	-	10,965
以成本衡量之金融資產		33,582				
小計	\$ <u> </u>	44,547		10,965		10,965

	106.6.30				
		公允價值			
	帳面金額_	第一級	第二級	第三級	合計
放款及應收款					
現金及約當現金	\$ 122,527	-	-	-	-
應收票據	9,018	-	-	-	-
應收帳款(含關係人)	79,595	-	-	-	-
其他應收款	4,484				
小計	\$ <u>215,624</u>				-
按攤銷後成本衡量之金融負債	<u> </u>				
短期借款	\$ 1,409,000	-	-	-	-
應付票據	138	-	-	-	-
應付帳款(含關係人)	86,511	-	-	-	-
其他應付款	94,122	-	-	-	-
長期借款	750,000				
小計	\$_2,339,771		-	-	-

105.12.31

-

-

- _

			103.12.31		
			公允	賈值	
	帳面金額	第一級	第二級	第三級	合計
透過損益按公允價值衡量之金融資產					
持有供交易之非衍生金融資產	\$5,240	5,240			5,240
備供出售金融資產					
國內未上市(櫃)有價證券-權益工具	10,965	-	10,965	-	10,965
以成本衡量之金融資產	34,505				
小計	\$ <u>45,470</u>		10,965		10,965
放款及應收款					
現金及約當現金	\$ 240,266	-	-	-	-
應收票據	9,678	-	-	-	-
應收帳款(含關係人)	90,222	-	-	-	-
其他應收款	4,063				
小計	\$ <u>344,229</u>		-	_	
按攤銷後成本衡量之金融負債					
短期借款	\$ 1,905,000	-	-	-	-
應付票據	46	-	-	-	-
應付帳款(含關係人)	157,883	-	-	-	-
其他應付款	81,027	-	-	-	-
一年或一營業週期內到期長期負債	750,000			_	
小計	\$ <u>2,893,956</u>	_			
			105.6.30		
			公允(賈值	
	<u>帳面金額</u>	_第一級	第二級	第三級	<u>合計</u>
透過損益按公允價值衡量之金融資產					
持有供交易之非衍生金融資產	\$ <u>4,988</u>	4,988			4,988
備供出售金融資產					
國內未上市(櫃)有價證券一權益工具	21,918	-	21,918	-	21,918

34,555

備供出售金融資產 國內未上市(櫃)有價證券一權益工具 以成本衡量之金融資產 小 計

\$_

	105.6.30				
			公允	價值	
	<u>帳面金額</u>	第一級	第二級	第三級	<u>合計</u>
放款及應收款					
現金及約當現金	\$ 175,219	-	-	-	-
應收票據	8,751	-	-	-	-
應收帳款(含關係人)	85,837	-	-	-	-
其他應收款	6,513				
小計	\$	-			
按攤銷後成本衡量之金融負債					
短期借款	\$ 1,925,000	-	-	-	-
應付票據	46	-	-	-	-
應付帳款(含關係人)	67,029	-	-	-	-
其他應付款	94,536	-	-	-	-
一年或一營業週期內到期長期負債	750,000	-			
小計	\$ <u>2,836,611</u>				

(2)按公允價值衡量金融工具之公允價值評價技術

非衍生金融工具

金融工具如有活絡市場公開報價時,則以活絡市場之公開報價為公允價值。 主要交易所及經判斷為熱門券之中央政府債券櫃台買賣中心公告之市價,皆屬上 市(櫃)權益工具及有活絡市場公開報價之債務工具公允價值之基礎。

若能及時且經常自交易所、經紀商、承銷商、產業公會、訂價服務機構或主 管機關取得金融工具之公開報價,且該價格代表實際且經常發生之公平市場交易 者,則該金融工具有活絡市場公開報價。如上述條件並未達成,則該市場視為不 活絡。一般而言,買賣價差甚大、買賣價差顯著增加或交易量甚少,皆為不活絡 市場之指標。

(3)各等級間的移轉

合併公司於民國一○六年及一○五年一月一日至六月三十日各等級金融資產 及負債並無任何移轉。

(廿四)財務風險管理

合併公司財務風險管理目標及政策與民國一○五年度合併財務報告附註六(廿四) 所揭露者無重大變動。

(廿五)資本管理

合併公司資本管理目標、政策及程序與民國一〇五年度合併財務報告所揭露者一 致;另作為資本管理之項目之彙總量化資料與民國一〇五年度合併財務報告所揭露者 亦無重大變動。相關資訊請參閱民國一〇五年度合併財務報告附註六(廿五)。

(廿六)非現金交易之投資及籌資活動

合併公司於民國一〇六年及一〇五年一月一日至六月三十日之非現金交易投資及 籌資活動如下:

預付設備款轉列不動產、廠房及設備 長期借款轉列一年或一營業週期內到期長期負債	<u>106</u> \$	年1月至6月 <u>4,100</u>	<u>105年1月至6月</u> <u>5,231</u> 750,000
本期購置不動產、廠房及設備價款	°==== \$	6,661	1,629
加:期初應付設備款	7	1,857	6,657
減:期末應付設備款		(2,231)	(2,376)
	\$	6,287	<u> </u>
本期處分不動產、廠房及設備價款	\$	100,000	-
減:期初預收收入		(90,000)	-
加:期末預收收入		-	
	\$	10,000	

七、關係人交易

(一)關係人名稱及關係

於本合併財務季報告之涵蓋期間內與合併公司有交易之關係人如下:

關係人名瑞

關係人名稱	與合併公司之關係
PTV Network (USA) Inc (PTV Network (U.S.A))	合併公司與該公司為實質關係人
中天電視股份有限公司(中天電視)	合併公司與該公司為實質關係人
佳朋開發股份有限公司(佳朋開發)	合併公司與該公司為實質關係人
艾普羅民意調查股份有限公司(艾普羅民調)	合併公司與該公司為實質關係人
黑劍電視節目製作股份有限公司(黑劍電視)	合併公司與該公司為實質關係人
伊林娛樂股份有限公司(伊林娛樂)	合併公司與該公司為實質關係人
新加坡商旺旺管理顧問有限公司台灣分公司(旺旺管顧)	合併公司與該公司為實質關係人
旺旺友聯產物保險股份有限公司(旺旺友聯)	合併公司與該公司為實質關係人
中國時報文化事業股份有限公司(中國時報)	合併公司與該公司為實質關係人
工商財經數位股份有限公司(工商財經)	合併公司與該公司為實質關係人
中國時報旅行社股份有限公司(中時旅行社)	合併公司與該公司為實質關係人
時藝多媒體傳播股份有限公司(時藝多媒體)	合併公司與該公司為實質關係人
時報資訊股份有限公司(時報資訊)	合併公司與該公司為實質關係人
時際創意傳媒股份有限公司(時際創意傳媒)	合併公司與該公司為實質關係人
宜蘭食品工業股份有限公司(宜蘭食品)	合併公司與該公司為實質關係人
旺旺中時文化傳媒(北京)有限公司(旺旺中時文化)	合併公司與該公司為實質關係人
旺家貿易股份有限公司(旺家貿易)	合併公司與該公司為實質關係人

關係人名稱	與合併公司之關係
英屬維京群島商旺普貿易有限公司台灣分公司(旺普貿易)	合併公司與該公司為實質關係人
神旺大飯店股份有限公司(神旺飯店)	合併公司與該公司為實質關係人
時報周刊股份有限公司(時報周刊)	合併公司與該公司為實質關係人
台灣優視媒體科技股份有限公司(優視媒體)	合併公司與該公司為實質關係人
	(於105年4月28日處份全部持股)
國際視聽傳播股份有限公司(國際視聽)	合併公司之關聯企業
	(該公司已於98年3月23日解散)

(二)與關係人間之重大交易事項

1.營業收入

合併公司對關係人之重大銷售金額如下:

	106年4	月至6月	105年4月至6月	106年1月至6月	105年1月至6月
廣告收入	<u></u>		, <u>, , , , , , , , , , , , , , , , , , </u>	<u> </u>	· · · ·
其他關係人	\$	431	565	1,024	989
節目銷售收入					
其他關係人:					
中天電視		2,309	1,478	5,547	1,897
其他關係人		21	8	42	1,156
專案收入					
其他關係人		2,957	6,100	3,057	10,039
	\$	5,718	8,151	9,670	14,081

合併公司與關係人間交易之價格及款項收付條件係按約定條件為之,其銷售條 件與一般銷售價格無顯著不同。

2.外購節目成本

合併公司向關係人進貨金額如下:

	<u>106年4月至6月</u>	105年4月至6月	106年1月至6月	105年1月至6月
其他關係人	\$10,825	16,765	18,552	35,206

合併公司與關係人間交易之價格及款項收付條件係按約定條件為之,其進貨價 格與一般廠商之進貨價格無顯著不同。 3.應收關係人款項

合併公司應收關係人款項明細如下:

帳列項目	關係人類別	1	06.6.30	105.12.31	105.6.30
	其他關係人:				
應收帳款	中天電視	\$	4,103	925	6,344
應收帳款	旺旺中時文化		6,361	4,202	1,056
應收帳款	其他關係人		425	285	2,208
	關聯企業:				
其他應收款	國際視廳		3,720	3,720	3,720
	其他關係人:				
其他應收款	中天電視		907	786	641
其他應收款	時報資訊		-	1,109	955
其他應收款	工商财經		711	613	692
其他應收款	其他關係人		29	73	31
	關聯企業:				
其他非流動資產-其他	國際視廳		42,244	42,244	42,244
減:備抵呆帳	國際視廳		(45,964)	(45,964)	(45,964)
		\$	12,536	7,993	11,927

4.預付款項

合併公司預付關係人款項明細如下:

	1	06.6.30	105.12.31	105.6.30
其他關係人:				
中天電視	\$	14,866	13,799	12,402
其他關係人		677	1,489	308
	\$	15,543	15,288	12,710

合併公司與關係人中天電視交易主係預付節目授權款項。

5.其他流動資產一代付款

合併公司代付關係人款項明細如下:

	106.6.30	105.12.31	105.6.30
其他關係人:			
中天電視	\$	31,650	102

6.應付關係人款項

合併公司應付關係人款項明細如下:

帳列項目	關係人類別	1()6.6.30	105.12.31	105.6.30
	其他關係人:				
應付帳款	中天電視	\$	9,610	74,890	5,575
應付帳款	中國時報		1,651	1,542	1,613
應付帳款	伊林娛樂		2,777	1,613	1,259
應付帳款	其他關係人		1,371	1,647	599
其他應付款	其他關係人		2,050	754	6,161
		\$	17,459	80,446	15,207

7.其他流動負債一預收款項

合併公司預收關係人款項明細如下:

	10	6.6.30	105.12.31	105.6.30
中天電視	\$	492	-	6,815
其他關係人		24	24	19
	\$	516	24	6,834

8. 對關係人放款

合併公司資金貸與關係人實際動支情形如下:

	106.6.30	105.12.31	105.6.30
關聯企業:			
國際視廳	\$ <u>4,350</u>	4,350	4,350

合併公司與關聯企業間資金借出未提供擔保品。

國際視聽公司之海外子公司較遲支付版權費予國際視聽公司,導致合併公司對 國際視聽公司收款期間超過正常授信期限以上,該其他應收款自民國九十年度發生 迄今,其帳齡均已逾五年以上,合併公司業已全數提列備抵呆帳4,350千元。

(三)其他關係人交易

合併公司提供房屋、攝影棚及機器設備租賃予其他關係人,民國一○六年及一○ 五年四月一日至六月三十日及一月一日至六月三十日認列之租金收入分別為2,550千 元、3,268千元、5,960千元及6,022千元。

合併公司向其他關係人承租機器設備及停車位,民國一〇六年及一〇五年四月一 日至六月三十日及一月一日至六月三十日認列之租金支出分別為3,470千元、2,924千 元、6,933千元及5,955千元;向其他關係人承租房屋,民國一〇六年及一〇五年四月 一日至六月三十日及一月一日至六月三十日認列之租金支出分別為2,528千元、2,553 千元、5,056千元及5,171千元。

與關係人間之租賃契約,係參考市場行情議定租金,並依一般收付款條件。

(四)主要管理人員交易

主要管理人員報酬包括:

	106年	-4月至6月	105年4月至6月	106年1月至6月	105年1月至6月
短期員工福利	\$	2,501	2,721	6,340	6,686
退職後福利		75	81	153	162
股份基礎給付		513		513	
	\$ <u> </u>	3,089	2,802	7,006	6,848

董事及其他主要管理階層之薪酬係由薪酬委員會依照個人績效及市場趨勢決定。

八、質押之資產

合併公司提供質押擔保之資產帳面價值明細如下:

資產名稱	質押擔保標的		106.6.30	105.12.31	105.6.30
投資性不動產	銀行借款	\$	474,329	477,076	479,790
不動產、廠房及設備	銀行借款		2,528,363	2,547,177	2,622,094
		\$_	3,002,692	3,024,253	3,101,884

- 九、重大或有負債及未認列之合約承諾
 - (一)截至民國一○六年六月三十日、一○五年十二月三十一日及六月三十日,本公司皆開 立本票計100,000千元,做為銀行融資及履約之保證。
 - (二)截至民國一○六年六月三十日、一○五年十二月三十一日及六月三十日,本公司與設備供應商簽訂合約均為USD516千元,已預付訂金均為USD361千元,帳列非流動資產。

十、重大之災害損失:無。

十一、重大之期後事項:無。

十二、其 他

(一)員工福利、折舊、折耗及攤銷費用功能別彙總如下:

功能別	106年4月至6月			105年4月至6月			
性質別	1	屬於營業 費 用 者	合計	屬於營業 成 本 者	屬於營業 費 用 者	合計	
<u>译页</u>	成个有	貝 八 1		成本者	費用者		
薪資費用	68,108	21,014	89,122	55,418	18,333	73,751	
勞健保費用	5,951	1,438	7,389	5,472	1,393	6,865	
退休金費用	3,758	920	4,678	3,721	890	4,611	
其他員工福利費用	1,942	980	2,922	1,890	759	2,649	
折舊費用	31,017	7,109	38,126	39,213	7,155	46,368	
折耗費用	-	-	_	-	-	-	
攤銷費用	-	-	-	-	-	-	

 \sim 32 \sim

中國電視事業股份有限公司及其子公司合併財務季報告附註(續)

功能別	106年1月至6月			105年1月至6月			
性質別	屬於營業 成 本 者	屬於營業 費 用 者	合 計	屬於營業 成 本 者	屬於營業 費 用 者	合計	
員工福利費用							
薪資費用	124,970	38,396	163,366	113,278	38,086	151,364	
勞健保費用	12,048	3,003	15,051	11,215	2,959	14,174	
退休金費用	7,426	1,840	9,266	7,407	1,791	9,198	
其他員工福利費用	3,851	1,743	5,594	3,763	1,507	5,270	
折舊費用	64,878	14,231	79,109	80,590	14,305	94,895	
折耗費用	-	-	-	-	-	-	
攤銷費用	-	-		-	_	-	

投資性不動產民國一〇六年及一〇五年四月一日至六月三十日及一月一日至 六月三十日之折舊費用帳列於營業外收入及支出項下,分別為1,408千元、1,375千 元、2,788千元及2,750千元。

(二)營運之季節性:

合併公司之營運不受季節性或週期性因素影響。

十三、附註揭露事項

(一)重大交易事項相關資訊

民國一〇六年一月一日至六月三十日合併公司依證券發行人財務報告編製準則之 規定,應再揭露之重大交易事項相關資訊如下:

1.資金貸與他人:

單位:新台幣千元

編號	貸出資金	貸與	往来	是否 為關		期末	實際動	利率	賣金 貸與		有短期融 通资金必			保品	對個別對 象資金貸	資金貸與 總
	之公司	對象	科目	係人	(註三)	餘額	支金額	區間	性質 (註一)	来金額	要之原因	金額	名稱	價值	奥 限 額 (註二)	限 額 (註三)
	中視文化事 業股份公司	國際傳 聽 假 做 婚 術 者 有 司 (註 四)	其他金 產 非 動		4,350	4,350	4,350	-	2		短期資金 融通	4,350	_	-	1,463	5,850

註一:資金貸與性質如下:

1.有業務往來者。

2.有短期融通資金之必要者。

- 註二:個別對象資金貸與限額因短期融通資金之必要者,係依貸出資金公司淨值百分之十計算;若 因業務往來者,則依雙方間業務往來計算。
- 註三:資金融通最高限額因短期融通資金之必要者,係依貸出資金公司淨值百分之四十計算;若因 業務往來者,則依雙方間業務往來計算。
- 註四:國際視聽傳播股份有限公司已於民國九十八年三月二十三日解散並已進入清算程序。
- 註五:本公司之子公司中視文化事業股份有限公司因情事變更,致貸與對象餘額超限,已訂定改善計畫,並將相關改善計畫送各監察人,並依計畫時程完成改善。

2.為他人背書保證:無。

3.期末持有有價證券情形(不包含投資子公司、關聯企業及合資權益部分):

單位:新台幣千元/市價(元)

	有價證券	與有價證券							
持有之公司	種類及名稱	發行人之關係	帳列科目	股數	帳面金額	持股比率	公允價值	備	註
中國電視事業股份有限公司	股票-海景世界企業 股份有限公司	-	備供出售金融資 產一非流動	3,390,893	10,965	2.21 %	10,965	註三	
中國電視事業股份有限公司	股票一國際前瞻創業 投資股份有限公司	-	以成本衡量之金 融資產—非流動	15,990	160	5.00 %	-	註一	
中國電視事業股份有限公司	股票-太極影音科技 股份有限公司	—	以成本衡量之金 融資產—非流動	774,475	5,274	1.76 %	-	註一	
中國電視事業股份有限公司	股票—就業情報資訊 股份有限公司		以成本衡量之金 融資產—非流動	979,387	13,824	6.28 %	-	註一	
中國電視事業股份有限公司	股票-新加坡豪峰基 金股份有限公司	_	以成本衡量之金 融資產—非流動	(註二)	2,079	2.02 %	-	註一	
中國電視事業股份有限公司	股票—環訊創業投資 股份有限公司	_	以成本衡量之金 融資產—非流動	1,060,275	4,400	7.40 %	-	註一	
中國電視事業股份有限公司	股票 - 華苓科技股份 有限公司	-	以成本衡量之金 融資產—非流動	254,510	1,210	2.32 %	-	註一	
中國電視事業股份有限公司	股票—東捷資訊服務 股份有限公司	-	以成本衡量之金 融資產—非流動	101,250	729	0.51 %	-	註一	-
中國電視事業股份有限公司	股票 - 華文網股份有 限公司	_	以成本衡量之金 融資產-非流動	18,750	150	0.37 %	-	註一	
中國電視事業股份有限公司	股票一水靈科技股份 有限公司	_	以成本衡量之金 融資產一非流動	459,029	2,353	3.40 %	-	註一	
中國電視事業股份有限公司	股票—晟源旅行社股 份有限公司	_	以成本衡量之金 融資產一非流動	3,447	-	0.57 %	-	註一	
中視資訊科技股份有限公司	股票一水靈科技股份 有限公司	_	以成本衡量之金 融資產—非流動	459,029	2,353	3.40 %	-	註一	
中視資訊科技股份有限公司	股票一就業情報資訊 股份有限公司	—	以成本衡量之金 融資產一非流動	75,337	1,050	0.48 %	-	註一	•

註一:以成本衡量之金融資產因公平價值無法可靠衡量,故以成本衡量。

註二:海外創投基金公司,持有普通股1,000股及特別股2,895股。

- 註三:合併公司於民國一〇一年一月一日(IFRSs轉換日)將原認列以成本衡量之與櫃股票計9,613千 元指定為備供出售金融資產。
- 4.累積買進或賣出同一有價證券之金額達新台幣三億元或實收資本額百分之二十以 上:無。
- 5.取得不動產之金額達新台幣三億元或實收資本額百分之二十以上:無。
- 6.處分不動產之金額達新台幣三億元或實收資本額百分之二十以上:無。

7.與關係人進、銷貨之金額達新台幣一億元或實收資本額百分之二十以上者:無。

- 8.應收關係人款項達新台幣一億元或實收資本額百分之二十以上:無。
- 9.從事衍生性商品交易:無。
- 10.母子公司間業務關係及重要交易往來情形:

			與交易		交易往	来情形	
編號	交易人名稱	交易往來對象	人之關係	科目	金額	交易條件	佔合併總營業收入 或總資產之比率
0	中國電視事業股份有限公司	中視文化事業股份有限公司	1	其他收入	1	依合約約定條 件為之	0.02 %
0	中國電視事業股份有限公司	中視資訊科技股份有限公司	1	其他收入	86	"	0.02 %

註一、編號之填寫方式如下:

1.0代表母公司。

2.子公司依公司別由阿拉伯數字1開始依序編號。

註二、與交易人之關係種類標示如下:

1.母公司對子公司。

2.子公司對母公司。

3.子公司對子公司。

註三、編製合併財務報告時,業已全數沖銷。

(二)轉投資事業相關資訊:

民國一○六年一月一日至六月三十日合併公司之轉投資事業資訊如下:

單位:新台幣千元

投資公司	被投資公司	所在	主要營	原始投	資金額		期末持有		被投資公司	本期認列之	1
名稱	名稱	地區	業項目	本期期末	去年年底	股數	比率	帳面金額	本期(損)益	投資(損)益	備註
中國電視事業股	中視文化事業股份	台灣	廣播電視節目之策劃	6,943	6,943	2,094,798	99.82 %	14,183	(405)	(404)	註一及二
份有限公司	有限公司		業								
中國電視事業股	中視資訊科技股份	台灣	資訊軟體業	10,009	10,009	3,420,204	99.94 %	(1,242)	(96)	(96)	註一及二
份有限公司	有限公司										

註一:按被投資公司同期間未經會計師核閱之財務報表計算。

註二:編製合併財務報告時,業已全數沖銷。

(三)大陸投資資訊:無。

十四、部門資訊

提供給主要營運決策者用以分配資源及評量部門績效之資訊,著重於每一交付或提供 之產品或勞務之種類。合併公司之應報導部門為節目銷售部門、廣告部門以及其他部門。

合併公司營運部門資訊及調節如下:

	節目	銷售部門	廣告部門	其他部門	合計
民國106年4月至6月					
收 入:					
來自外部客戶收入	\$	21,275	159,770	3,528	184,573
部門間收入		-			
收入總計	\$	21,275	<u> </u>	3,528	184,573
應報導部門(損)益	\$	14,000	(135,462)	16,423	(105,039)
民國105年4月至6月 收 入:					
來自外部客戶收入	\$	20,552	170,730	4,147	195,429
部門間收入	<u></u>	(696)			(696)
收入總計	\$	<u>19,856</u>	<u> 170,730</u>	4,147	194,733
應報導部門(損)益	\$	8,773	(53,648)	(15,310)	(60,185)

	節目分	销售部門	廣告部門	其他部門	<u>合計</u>
民國106年1月至6月					
收 入:					
來自外部客戶收入	\$	46,779	302,180	8,289	357,248
部門間收入					
收入總計	\$	46,779	302,180	8,289	357,248
應報導部門(損)益	\$	32,288	(275,226)	118,833	(124,105)
民國105年1月至6月					
收入:					
來自外部客戶收入	\$	39,580	338,033	7,938	385,551
部門間收入		(1,289)			(1,289)
收入總計	\$	38,291	338,033	7,938	384,262
應報導部門(損)益	\$	<u>17,818</u>	(146,012)	8,593	(119,601)